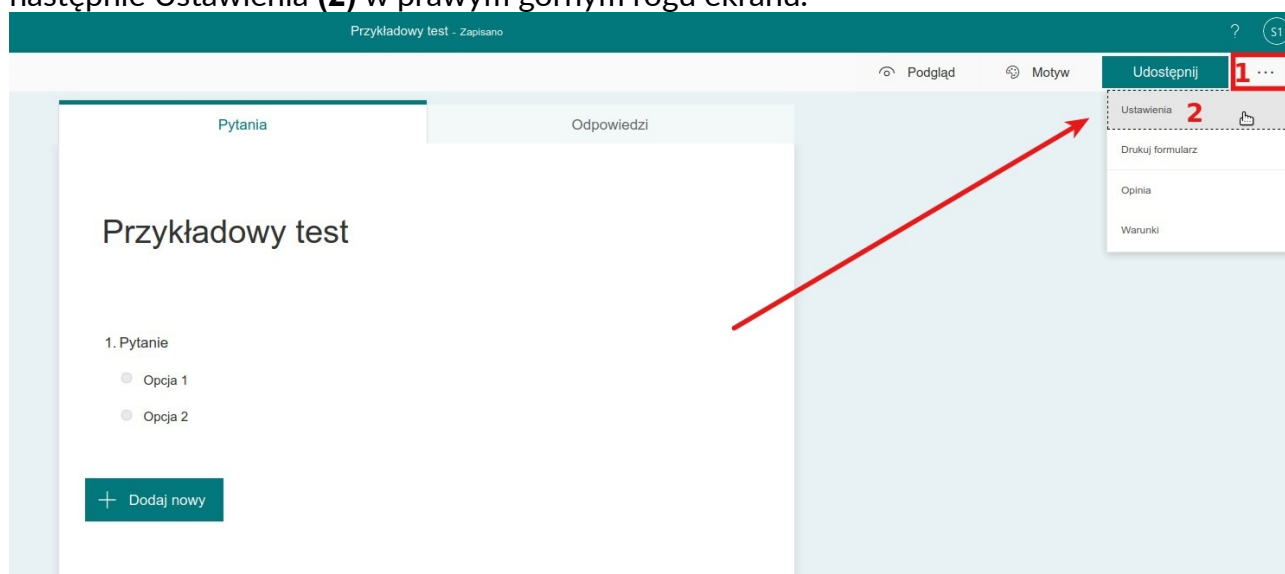


Dostosowanie ustawień testu w MS Forms

Do ustawień formularza można wejść za pomocą przycisku Więcej ustawień (...) (1), a następnie Ustawienia (2) w prawym górnym rogu ekranu.

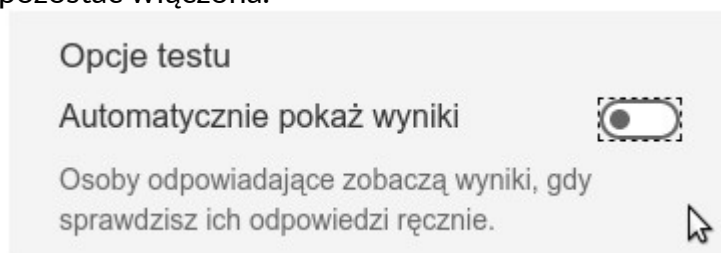


Zalecane ustawienia testu

1. Opcje testu

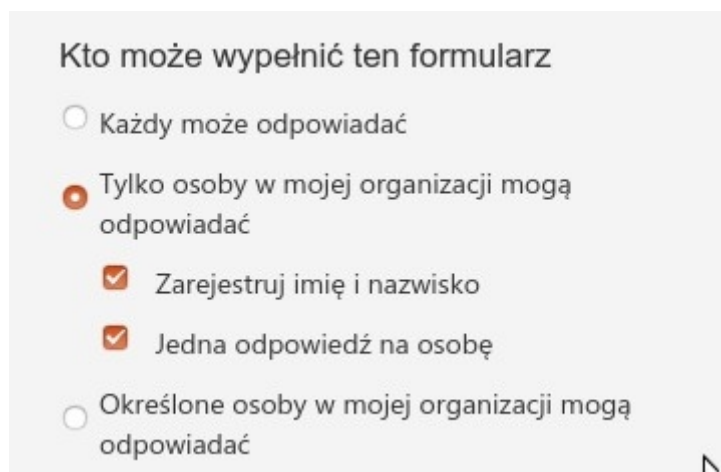
Automatyczne pokazywanie wyników powinno być wyłączone (pozycja suwaka jak na ilustracji poniżej) w przypadku, gdy niepożądana jest sytuacja, kiedy to student od razu po wypełnieniu i przestaniu odpowiedzi otrzymuje automatycznie obliczone wyniki.

Jeśli pozostawimy opcję automatycznego pokazywania wyników włączoną, a utworzony test posiada pytania, na które odpowiedzi należy sprawdzić ręcznie, student otrzyma niekompletną punktację. Jeśli test składa się z samych pytań, na które system zna poprawne odpowiedzi i potrafi automatycznie wygenerować punktację, wówczas opcja Automatycznie pokaż wyniki może pozostać włączona.



2. Kto może wypełnić

Ustawienia dotyczące uprawnionych osób do wypełnienia formularza muszą zgadzać się z przedstawionymi na ilustracji poniżej. Dzięki temu odpowiedzi zostaną przypisane do



zalogowanej osoby wypełniającej test oraz osoba ta będzie mogła przestać dany test tylko raz.

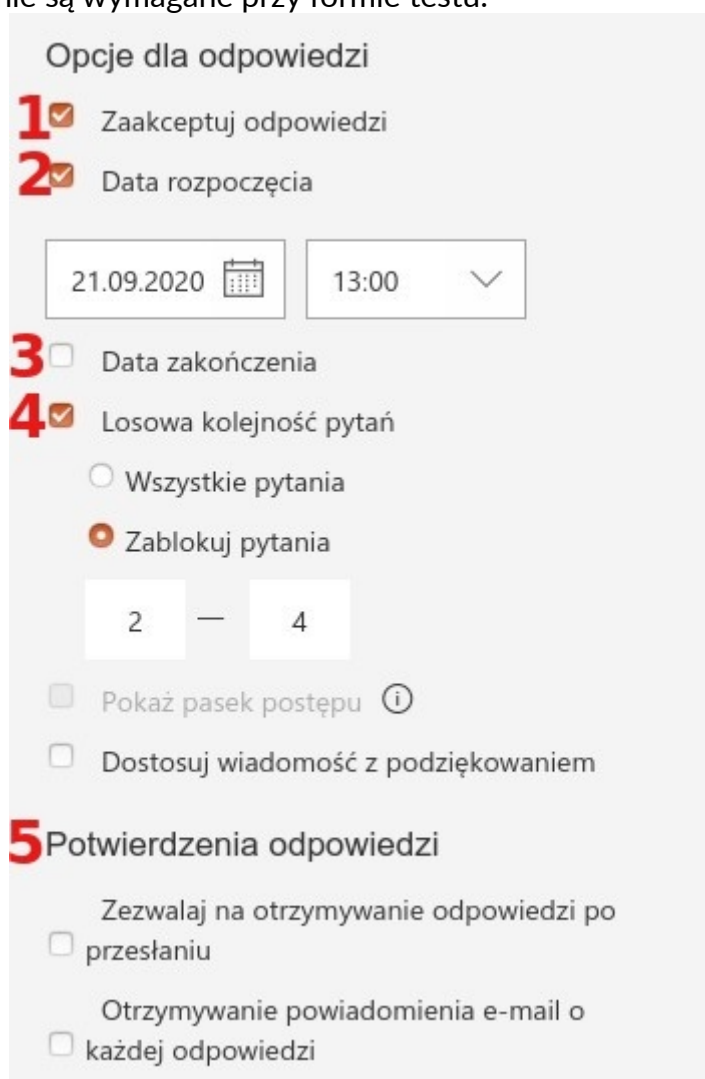
3. Opcje dla odpowiedzi

Aby formularz przyjmował odpowiedzi od wypełniających go osób, opcja Zaakceptuj odpowiedzi **(1)** musi być zaznaczona (nawet jeśli Data rozpoczęcia **(2)** ustawiona jest w przyszłości).

Można sterować Datą rozpoczęcia **(2)** oraz Datą zakończenia **(3)** zbierania odpowiedzi, aby formularz automatycznie otworzył się i zamknął o zadanej godzinie. Możliwe jest wybranie godziny w przedziałach 15-minutowych. Data zakończenia **(3)** zależna jest od Daty rozpoczęcia **(2)** i może nie pozwolić na ustawienie bardzo krótkiego okresu otwarcia formularza. Zalecane jest, aby ustawiać jedynie Datę rozpoczęcia **(2)**, a w momencie przekroczenia czasu, który ustalony został na wypełnienie testu, ręcznie odznaczyć opcję Zaakceptuj wyniki **(1)**. To zamknie formularz i nie pozwoli nadsyłać dalszych odpowiedzi.

Losowa kolejność pytań **(4)** powoduje, że każda osoba wypełniająca test dostaje inną kolejność pytań.



Powiadomienia **(5)** nie są wymagane przy formie testu.



Opcje dla odpowiedzi

1 ☒ Zaakceptuj odpowiedzi

2 ☒ Data rozpoczęcia

21.09.2020  13:00 


3 ☐ Data zakończenia

4 ☒ Losowa kolejność pytań

☐ Wszystkie pytania

☒ Zablokuj pytania

2 — 4

☐ Pokaż pasek postępu 

☐ Dostosuj wiadomość z podziękowaniem

5 Potwierdzenia odpowiedzi

☐ Zezwalał na otrzymywanie odpowiedzi po przesłaniu

☐ Otrzymywanie powiadomienia e-mail o każdej odpowiedzi

Uwaga: W związku ze zgłaszanymi sytuacjami kilkuminutowego opóźnienia pojawienia się testu po uruchomieniu, prosimy o uwzględnienie takiego dodatkowego czasu przy ustalaniu terminu ankiety. Również po jej zakończeniu wyniki mogą pojawiać się z niewielkim opóźnieniem.